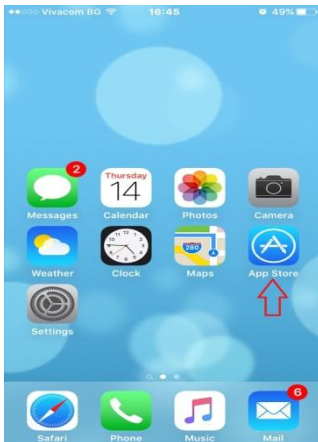
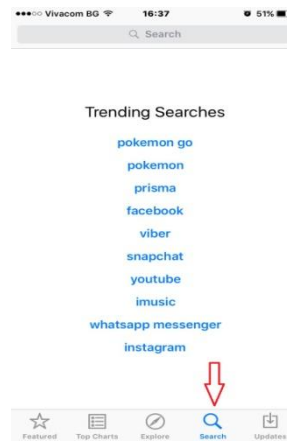


Инсталиране на мобилно приложение за Apple мобилни телефони и планшети

1. Натискаме иконата на AppStore.



2. Отиваме на търсене



3. Въвеждаме в полето думата **mobile hdtv** и натискаме бутона **Search**



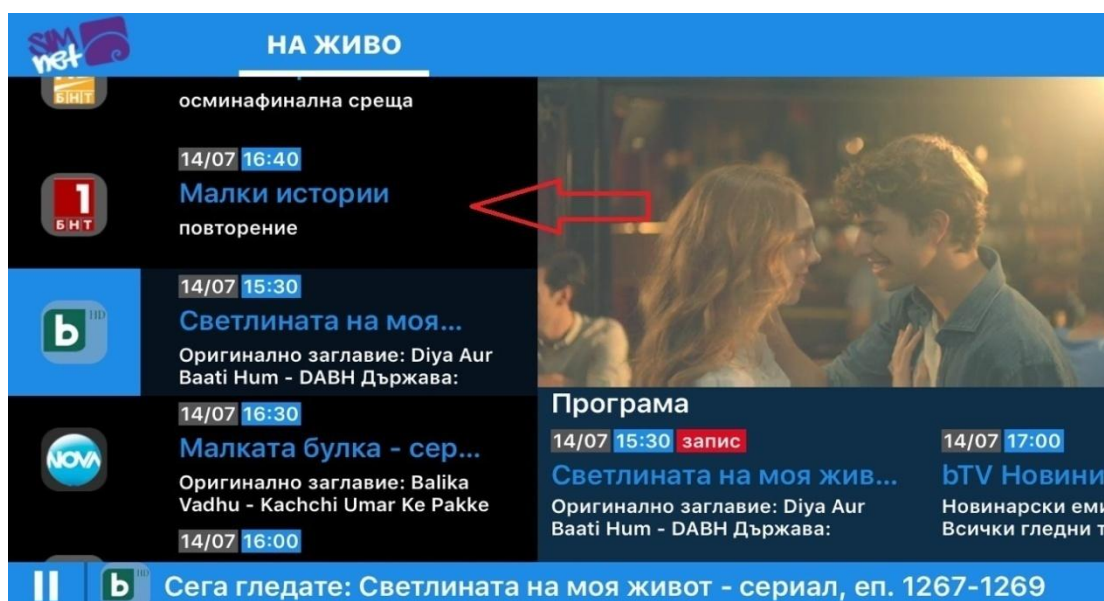
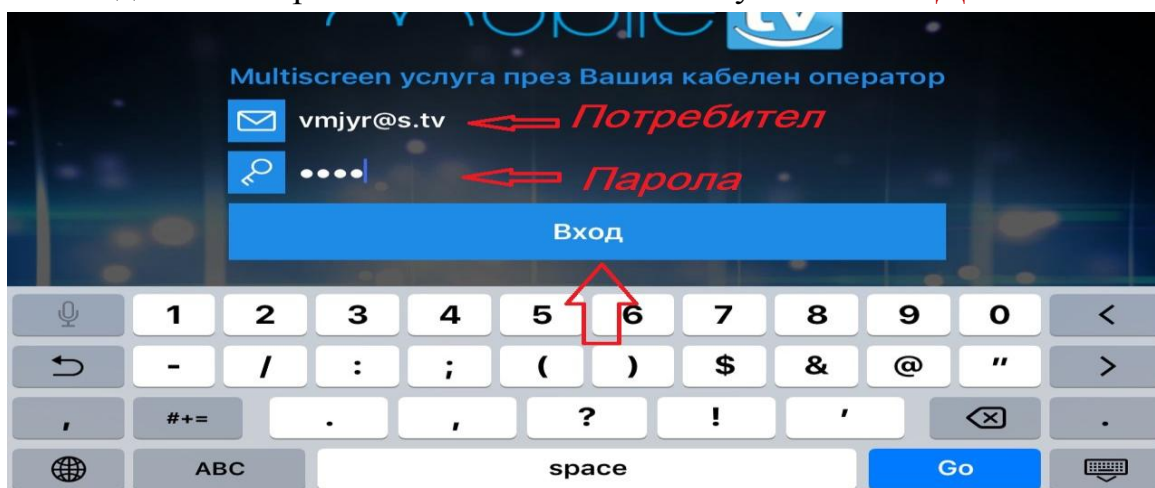
4. На излязлото приложение (за Apple е единствено) натискаме инсталиране, след което бутона Open (Отваряне).



5. За да получите своя активиран акаунт, е необходимо да отидете до касата, на която плащате месечните си абонаменти и да заявите желание за активация на Mobile HDTV:

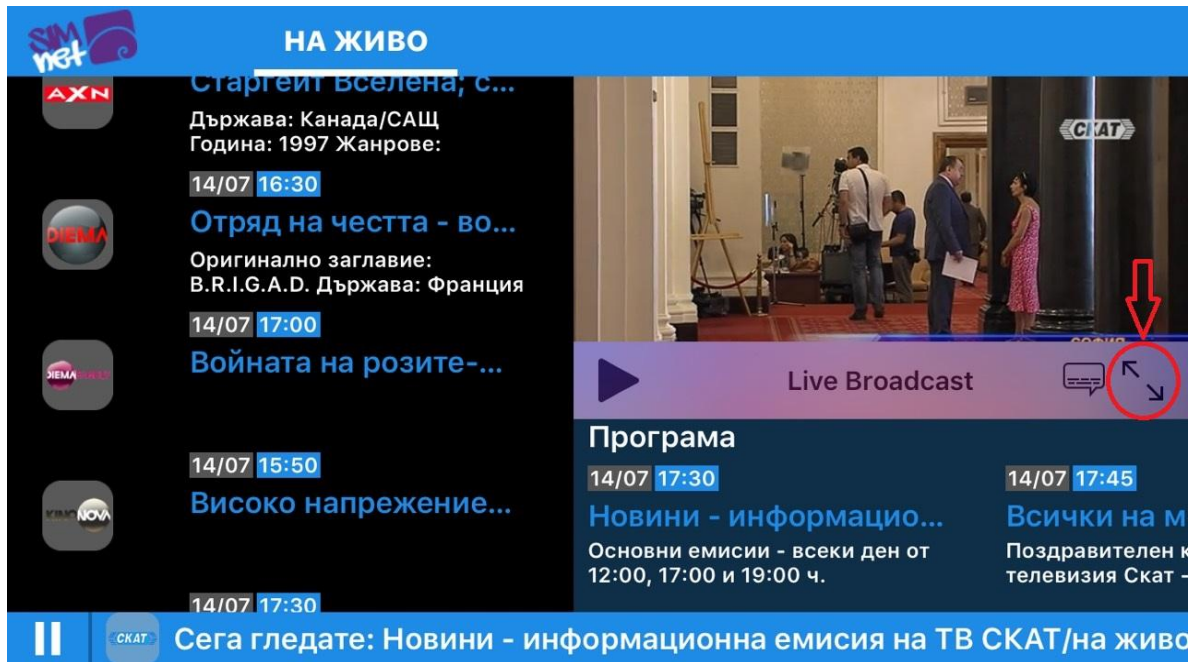
потребителско име:	easypay №@m.bdincom.bg	easypay № е номерът Ви за изипей – посочен е в касовата Ви бележка – просто добавете: @m.bdincom.bg
парола:	1234	примерна парола, може да се смени в „Моят профил“
платена до:	дата	до която е платена основната Ви телевизионна услуга
брой устройства:	1 безплатно	максимално 4 устройства

6. Въвеждаме ги в приложението и натискаме бутона **ВХОД**.




7. Смяната на канали става с еднократно почукване на желания канал.

8. За увеличаване на картината на цял екран избираме



9. За излизане от цял екран почукваме някъде по екрана 2 пъти.

10. Следващо стартиране на приложението става от иконата Mobile HDTV , появила се на началния ви екран автоматично.